

## 入替手順について

### WAN環境及びLAN環境（簡易LAN含む）のお客様の入替時の注意点

旅行業システムSPは、バージョンが異なる端末が存在しますと、動作の保証ができませんので、全端末にて入替をお願いいたします。

尚、インストーラで作成されていない環境への入替には対応しておりませんので、お手数ですが弊社のコンタクトセンターまでご連絡ください。

### 入替対象バージョンに関して

旅行業システムSPのバージョンが「Ver.7.2a」以降でないと入れ替えることができません。

※インストール方法がわからない場合は、弊社のコンタクトセンター迄ご連絡ください。

（入替対象バージョンでないときは「対応しているバージョンではありません」と表示されます）

### 1. 入替処理に必要なもの

- ・ 1\_旅行業SP入替手順書
- ・ 案内書
- ・ インターネット接続環境

※インターネットに接続できない環境でシステムをご使用のお客様におかれましてはインターネットに接続できる別のPCより「2. 入替手順」以降の手順でインストールプログラムをダウンロードし、システムを使用しているPCにコピーしてご使用ください。

### 2. 入替手順

#### ■プログラムのダウンロード・展開■

① 「ダウンロード」をクリックしてください。



※画面は「バス運行管理システムSP」をサンプルにしています。

「旅行業システムSP」  
「バス運行管理システムSP  
+旅行業システムSP」  
でも手順は同じです。

「ダウンロード」をクリックしてください。

※システムのバージョンが「Ver.7.2a」以降でないと入替ができません。  
「Ver.7.2a」にしてから入替を行ってください。

旧Verはこちらからダウンロードできます。

# 旅行業システムSP 入替手順書

## 入替手順について

② 必要事項を入力し、「免責事項に同意の上ダウンロードします」をクリックしてください。

※画面はEdgeを使用した例を記載しております

※IEを使用してダウンロードをする手順はP. 6をご覧ください。

Point:

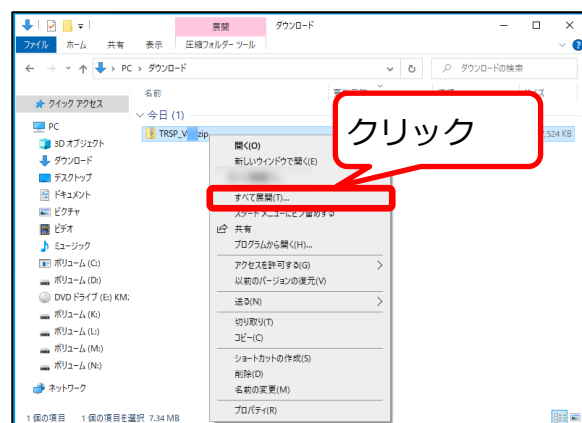
インターネットに接続できない環境でシステムをご使用のお客様におかれましては、ダウンロードしたZIPファイルをシステムを使用しているPCにコピーしてご使用ください。

## 入替手順について

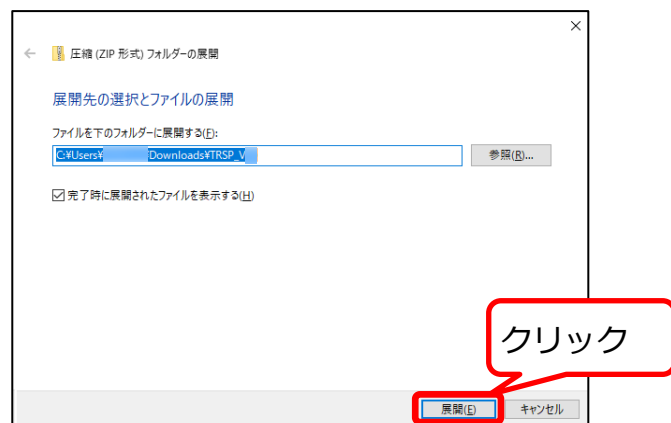
- ③ ダウンロードした「TRSP\_V80.zip」にカーソルを合わせ、右クリックします。



- ④ 「すべて展開」をクリックします。



- ⑤ 「展開」をクリックします。

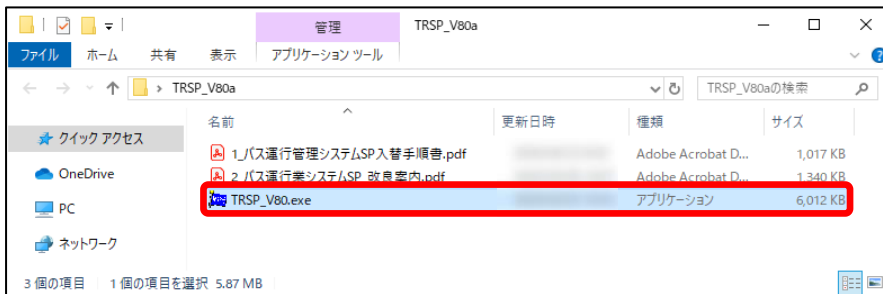


## 入替手順について

### ■プログラムの入れ替え■

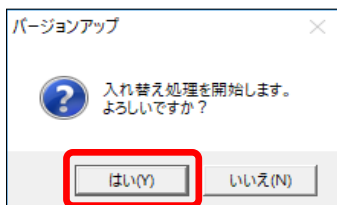
- ① 「TRSP\_V80.exe」をダブルクリックしてください。

**ご注意：**システムが起動していると入替処理が行えません。  
LAN環境で他のパソコンのシステムが起動していても  
入替処理はできません。全端末システムを終了してください。

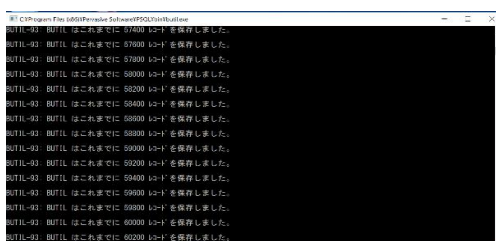
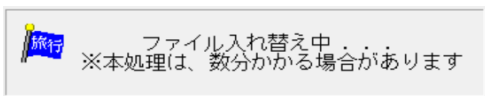
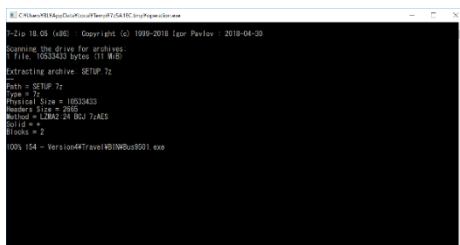


※ダブルクリックをすると「WindowsによってPCが保護されました」と表示され、次に進めなくなる場合があります。  
この時はP. 5の「■入替中メッセージが表示されたときは■」の手順に従い、解除してください。

- ② 以下のような画面が表示されますので、「はい(Y)」ボタンを押下して、入替処理を開始して下さい。

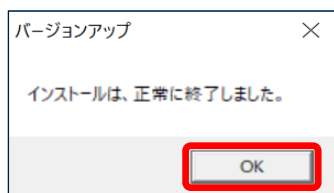


※プログラム実行中は以下のウィンドウが表示される場合がございます。  
その時は画面を触らずにしばらくお待ちいただくと次の画面に進みます。



## 入替手順について

- ③ 以下の画面が表示されますので、「OK」ボタンを押下して下さい。  
入替処理が完了します。



以上でインストール作業は終了しました。

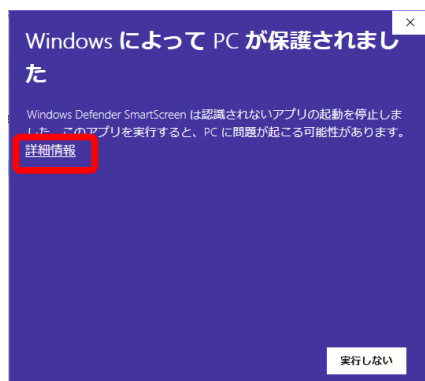
- ④ 以下のようなメッセージが表示された場合は、インストールしようとしているパソコンのバージョンが「Ver7.2a」以上ではないためインストールできません。  
以下のメッセージが表示された場合はコンタクトセンターにご連絡ください。



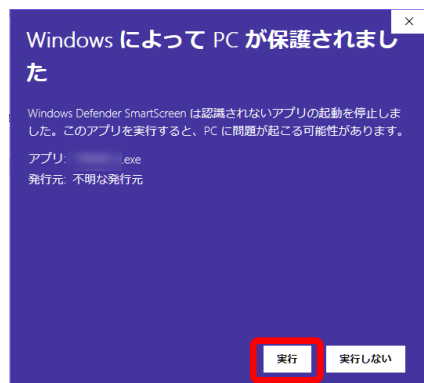
### ■入替中メッセージが表示されたときは■

「TRSP\_V80.exe」をダブルクリックすると、下記のメッセージが表示される場合があります。下記の手順に従って、解除してください。

- ① 「詳細情報」をクリックします。



- ② 「実行」をクリックします。



## 入替手順について

### ■IEを使用したプログラムのダウンロード■

データダウンロード

商品サポート情報

法改正関連情報

お知らせ

よくある質問集 (FAQ)

サポート窓口

データダウンロード

収録データベース情報

ダウンロードファイル

TRSP\_V80

※パスワードについてはFAXさせていただいたご案内に記載されております。

免責事項

＜免責事項・使用条件等について＞

本アップデートプログラム（以下「本プログラム」）は、アップデートの対象となるシステムの正規のライセンスを有するユーザ（以下「お客様」）のみに対して下記に定める使用条件等（以下「本使用条件等」）のほか、アップデートの対象となる弊社システムにおいて、お客様に承認されている「使用規約」等（以下「使用規約等」）の適用のもと、使用を許されるものであります。アップデートの対象となるシステムの正規のライセンスを有していない方はダウンロードを行うことはできません。一切の使用を行うことはできませんので、ご注意ください。

ご使用にあたってのお願い

ダウンロード前に上記の免責事項を必ずお読みください。ダウンロードを開始された場合には、本免責事項に同意されたものとさせていただきます。

会社名・ダウンロードパスワードを入力してください

会社名

パスワード

免責事項に同意の上ダウンロードします

前のページに戻る

ダウンロード前に必ず  
免責事項をお読みください。

① 貴社名をご入力ください。

③ クリックしてください。  
ダウンロードが始まります。

② パスワードをご入力ください。  
パスワードは案内書に記載しております。

BroadLeaf

商品サポート情報 法改正関連 お知らせ よくある質問集 サポート窓口 データダウンロード 収録データベース情報 保守サービス サプライズ ミツチエ

本アップデートプログラム（以下「本プログラム」）は、アップデートの対象となるシステムの正規のライセンスを有するユーザ（以下「お客様」）のみに対して下記に定める使用条件等（以下「本使用条件等」）のほか、アップデートの対象となる弊社システムにおいて、お客様に承認されている「使用規約」等（以下「使用規約等」）の適用のもと、使用を許されるものであります。アップデートの対象となるシステムの正規のライセンスを有していない方はダウンロードを行うことはできません。一切の使用を行うことはできませんので、ご注意ください。

ご使用にあたってのお願い

ダウンロード前に上記の免責事項を必ずお読みください。ダウンロードを開始された場合には、本免責事項に同意されたものとさせていただきます。

会社名・ダウンロードパスワードを入力してください

会社名

株式会社〇〇 ××営業所

※お手数をお掛けしますが企業名は正式名称で入力してください。番号や略称名称では入力しないでください。

パスワード

TRSP\_V80.zip (パスワード) を開くか、または保存しますか?

ファイルを開く(O)

保存(S)

キャンセル(C)

「保存」をクリックしてください。

BroadLeaf

商品サポート情報 法改正関連 お知らせ よくある質問集 サポート窓口 データダウンロード 収録データベース情報 保守サービス サプライズ

ご使用にあたってのお願い

ダウンロード前に上記の免責事項を必ずお読みください。ダウンロードを開始された場合には、本免責事項に同意されたものとさせていただきます。

会社名・ダウンロードパスワードを入力してください

会社名

株式会社〇〇 ××営業所

※お手数をお掛けしますが企業名は正式名称で入力してください。番号や略称名称では入力しないでください。

パスワード

TRSP\_V80.zip (パスワード) を開くか、または保存しますか?

ファイルを開く(O)

保存(S)

キャンセル(C)

ダウンロードが完了しました。

ファイルを開く(O)

フォルダを開く(O)

ダウンロードの表示(O)

「フォルダを開く」をクリックしてください。  
ZIPファイルをダウンロードした  
フォルダが開きます。

Point:  
インターネットに接続できない環境で  
システムをご使用のお客様におかれまし  
ては、  
ダウンロードしたZIPファイルを  
システムを使用しているPCにコピーして  
ご使用ください。