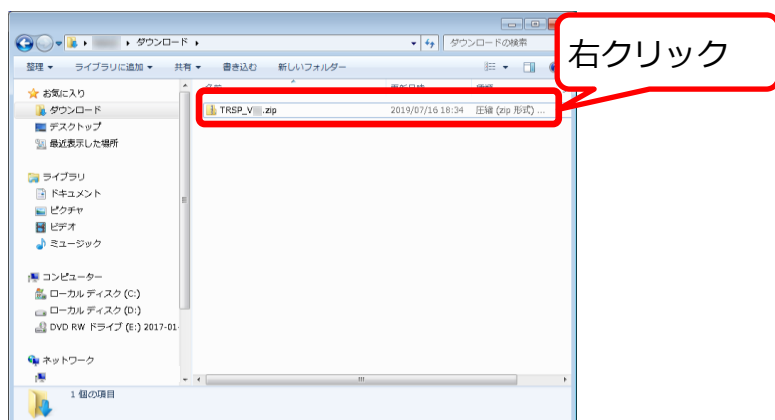


圧縮ファイルの解凍手順

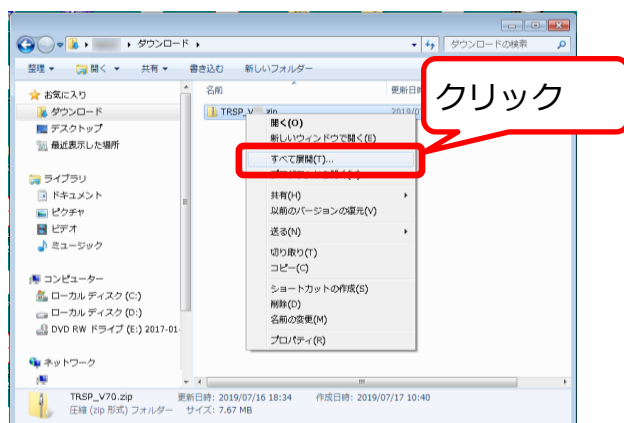
圧縮ファイルは下記手順で解凍することができます。

1. 解凍手順

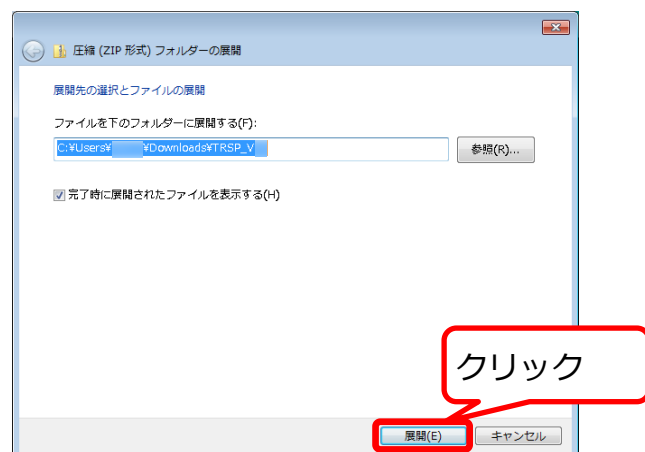
- ① ダウンロードした「TRSP_V●●.zip」にカーソルを合わせ、右クリックします。



- ② 「すべて展開」をクリックします。

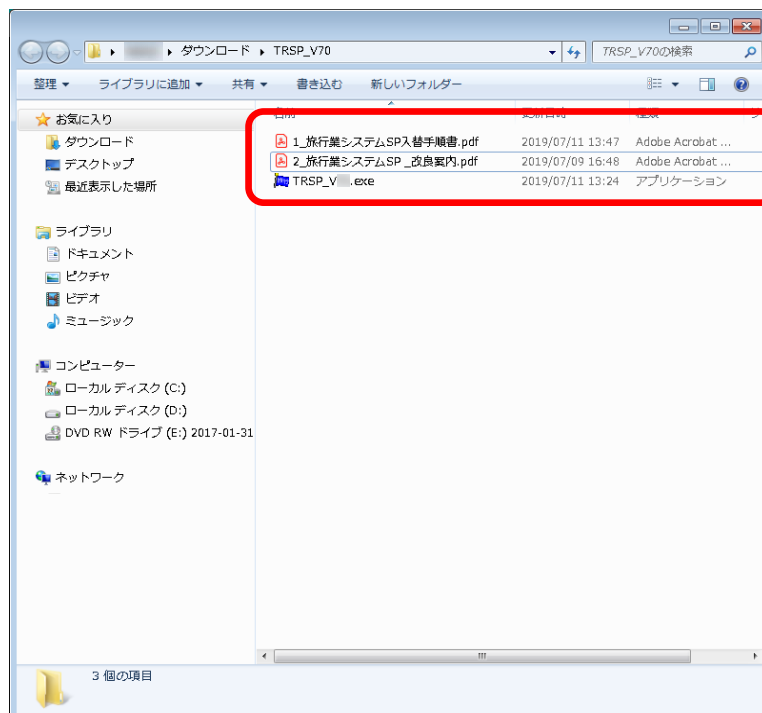


- ③ 「展開」をクリックします。



圧縮ファイルの解凍手順

- ④ 圧縮ファイルが解凍され、フォルダの中にプログラムと手順書が展開されます。



以上で、圧縮ファイルの解凍は完了です。