



Ver SP005

平成29年度法改正対応入替手順書  
(プレート番号英字対応)

平成29年5月

## ■自動車硝子商システム S P Ver2 入替手順

### 1. 入替手順について 1

---

- 入替処理に必要なもの
- 入替手順

### 2. 改良案内 7

---

- プレート番号英字対応

## 1. 入替手順について

### ● 入替処理に必要なもの

- ・ 本入替手順書
- ・ 硝子システムSP2\_プレート番号英字対応. EXE

### 入替処理前の注意点

- ・ 入れ替え処理実施中は、全ての端末で硝子システムを使用できませんので、業務終了後等硝子システムを使用していない時間帯で入れ替え実施してください。

### ● 入替手順

入替は自動車ガラス商システムが導入されている全てのパソコンで行って頂く必要があります。

- ① 硝子システムSP2を起動し、入替が可能なバージョンかを確認してください。  
入替対象バージョンは「SP005」になります。

入替可能バージョン以外の場合には弊社コールセンターまでご連絡願います。



## 1. 入替手順について

### ② 対応プログラムダウンロード場所

BroadLeaf

商品情報 お問い合わせ 資料請求

ホーム > 商品サポート情報 > データダウンロード > 自動車業界向けシステム > 【ガラス商】自動車登録番号の分類番号へのローマ字導入に関するシステム対応について

## データダウンロード(自動車業界向けシステム)

商品サポート情報

- お知らせ
- よくある質問集 (FAQ)
- サポート窓口
- データダウンロード
- 収録データベース情報
- 保守サービス
- サブライプ

サポートツール

CarpodTab用 サポートツール

【ガラス商】自動車登録番号の分類番号へのローマ字導入に関するシステム対応について **NEW**

お客様各位

平素は格別のご高配を賜り厚く御礼申し上げます。  
さて、既にご存知のように平成29年1月1日より希望番号の普及に伴いナンバープレートの番号が枯渇しつつあることから、自動車の種別及び用途による分類を表示する分類番号にローマ字が追加されることになりました。  
これに伴いまして対象システムをご導入いただいているお客様向けに「対応プログラム」と「入替手順書」をご用意いたしました。プログラムの入替につきましては、送付いたしました「入替手順書」をご参照ください。

※ダウンロードにはパスワードが必要になります。  
パスワードにつきましては、お客様へ送付させて頂きましたご案内書に記載されておりますので、ご確認の上ダウンロードをお願い致します。

対象システム/オプション名

自動車ガラス商システム SP Ver2(SP005)

ダウンロードファイルの選択

ダウンロードファイル	
プレート番号ローマ字対応プログラム	ダウンロードは、こちらをクリックしてください。 <b>ダウンロード</b>

対応プログラムは弊社ホームページよりダウンロードできます。

ダウンロード画面は下記の場所にあります

【ブロードリーフホームページ】

<http://www.broadleaf.co.jp/index.html>

ホーム > 商品サポート情報 > データダウンロード > 自動車業界向けシステム >

【ガラス商】自動車登録番号の分類番号へのローマ字導入に関するシステム対応について

## 1. 入替手順について

免責事項の内容をご確認いただきます。

弊社よりご連絡の『ダウンロードパスワード』を入力し、  
『免責事項に同意の上ダウンロードします』をクリックします。

BroadLeaf 車登録番号の分類番号へのローマ字対応について

商品情報 お問い合わせ 資料請求

対象システム/オプション名  
自動車ガラス商システム SP Ver2(SP005)

ダウンロードファイルの選択  
ダウンロードファイル  
プレート番号ローマ字対応プログラム

※ダウンロードにはパスワードが必要になります。  
パスワードにつきましては、お客様へ送付させて頂きましたご案内書に記載されておりますので、ご確認の上ダウンロードをお願い致します。

1 免責事項

<免責事項・使用条件等について>

本アップデートプログラム（以下「本プログラム」）は、アップデートの対象となるシステムの正規のライセンスを有するユーザ（以下「お客様」）のみに対して下記に定める使用条件等（以下「本使用条件等」）のほか、アップデートの対象となる弊社システムにおいて、お客様に承諾いただいている「使用規約」等（以下「使用規約等」）の適用のもと、使用を許諾されるものであります。アップデートの対象となるシステムの正規のライセンスを有していない方はダウンロードを行うことはできず、一切の使用を行うことはできませんので、ご注意ください。

ご使用にあたってのお願い  
ダウンロード前に上記の免責事項を必ずお読みください。ダウンロードを開始された場合には、本免責事項に同意されたものとさせていただきます。

ダウンロードパスワードを入力してください

パスワード  免責事項に同意の上ダウンロードします

前のページに戻る

パスワード入力

2

TOP

ダウンロードパスワードは弊社より送付させていただきます  
ご案内書をご参照ください。

『Internet Explorer』を利用の場合は、下段に確認メッセージが表示されます。  
『保存(S)』を押下げて任意の場所にプログラムを保存します。

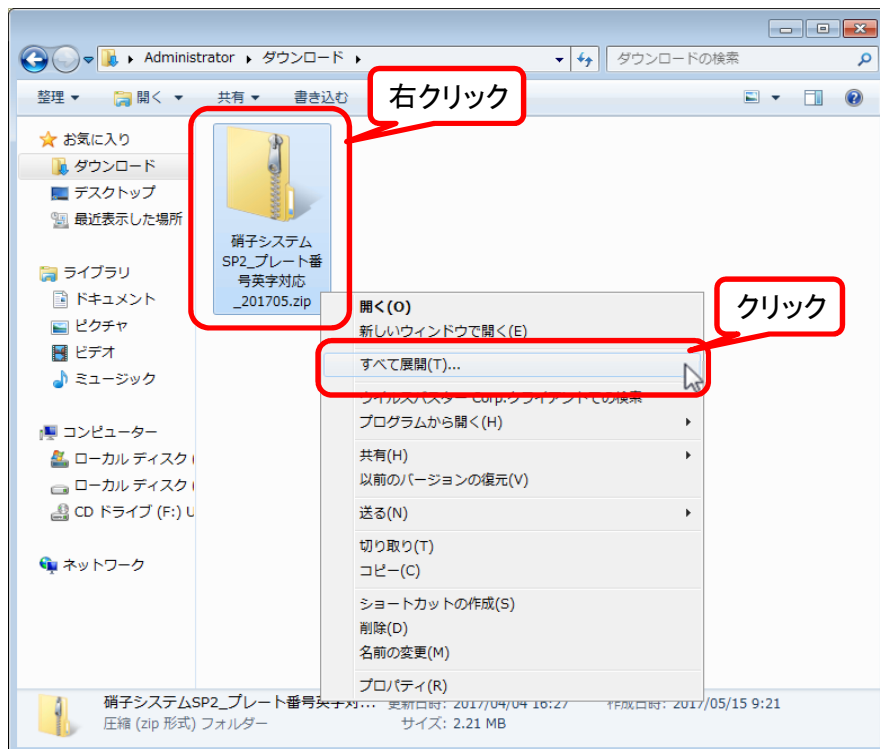
から 硝子システムSP2\_プレート番号英字対応\_201705.zip (2.21 MB) を開くか、または保存しますか?

ファイルを開く(O) 保存(S) キャンセル(C)

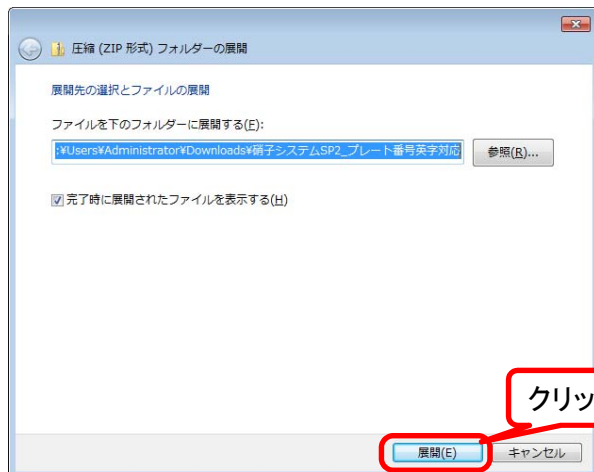
ガラス商システムSP Ver2のプログラムをダウンロードします。  
※先にダウンロード済みのお客様におかれましては、ファイル名称「硝子システムSP2\_プレート番号英字対応\_201705.zip」ファイルを再ダウンロードいただきますよう、合わせてお願い致します。  
インターネット接続に使用しているブラウザの種類・設定内容により、ダウンロード時の表示メッセージ・保存場所は異なります。

## 1. 入替手順について

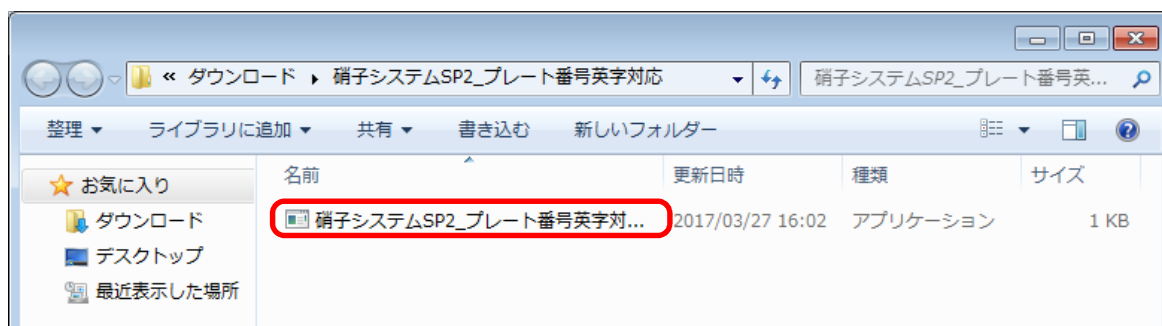
前手順でダウンロードしたファイルを『右クリック』して、[すべて展開(T)]をクリックします。



[展開(E)]をクリックします。



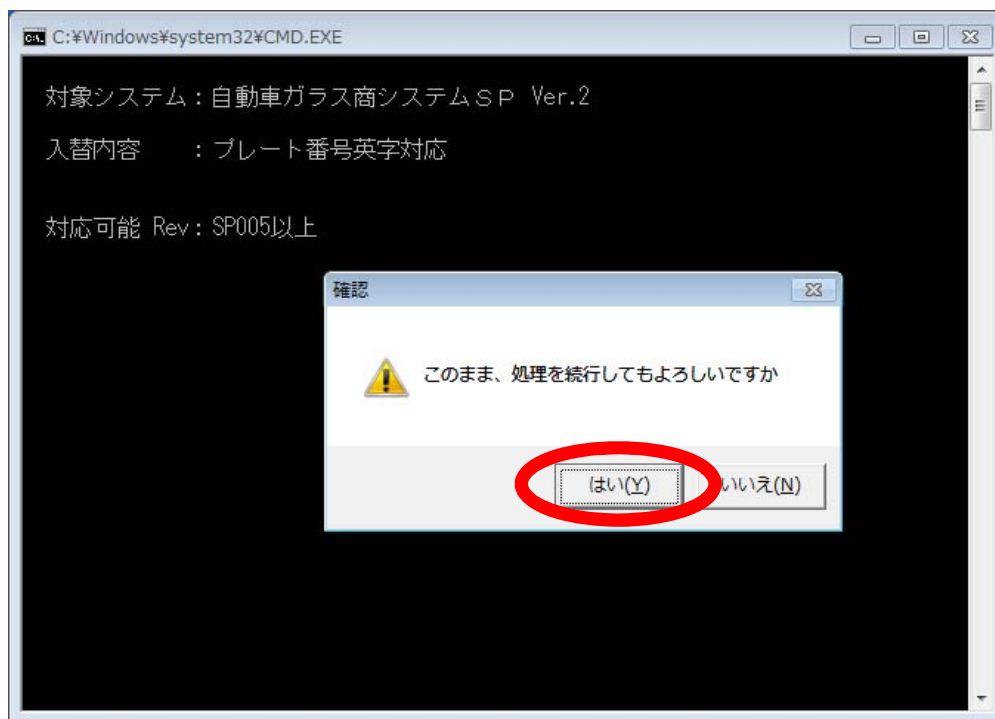
ダウンロードしたファイルの保存場所にプログラムが作成されます。



## 1. 入替手順について

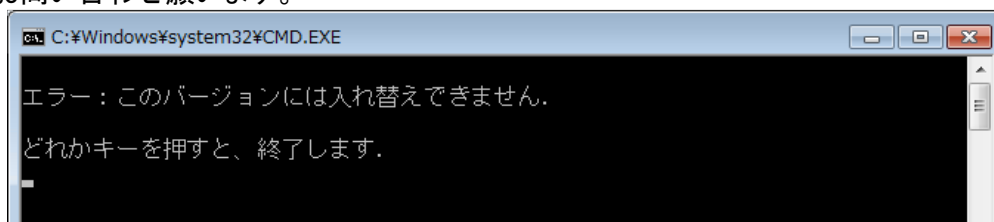
③ ダウンロードした入替処理(硝子システムSP2\_プレート番号英字対応.EXE)をダブルクリックします。

④ 以下の画面が表示されますので、「はい」ボタンを押下してください。



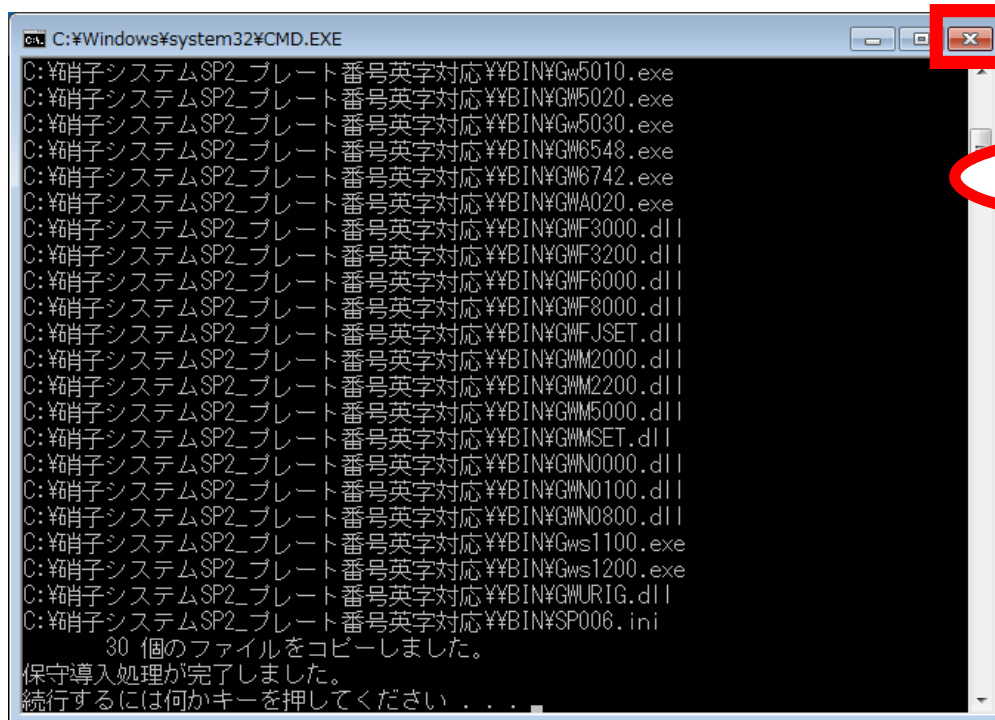
### 入替対象バージョンではない場合

お使いのシステムが入替対象バージョンでは無い場合、以下のメッセージが表示されます。恐れ入りますがどれかキーを押して入替処理を終了させた後に、弊社コールセンターまでお問い合わせ願います。



## 1. 入替手順について

- ⑤ 以下の表示になりましたら入れ替え処理が終了となります  
ウインドウ右上の「×」ボタンを押下して画面を終了してください





## 2. 改良案内

### ● プレート番号英字対応

#### ＜修正概要＞

プレート番号の種別部分(3桁部分)に英字入力が可能となるように修正を行いました

【6】 売上伝票入力 Gw1010 SFGW V9.00/L01

拠点 03 神戸営業所

前回伝票

登録モード

取引先	31 締	伝票No	伝票日付	伝票区分	伝票種別
0112 00 31		AUTO	H 29 / 01 / 25	10 掛売上	00 通常

発注者	オーダーNo	お客様名	プレートNo
			3AB

類別	車種名称	車種	式	年式
-		-		/

伝票タイトル 0100 基本タイトル

受付者

場所

摘要 [ ] 明細

作業	部	品	工	賃

部品計	(1)
工賃計	(2)
小計	(1+2)
伝票税	8.0 %
合計	0

プレートNo種別を入力して下さい

17/01/25 戻る F1 F2 明細 F3 見積呼出 F4 F5 発行 F6 登録 F7 F8 初期 F9 終了 F10 顧客 F11 F12

プレート番号-種別(3桁部分)に英字入力/登録可能にしました

売上伝票問合せ

抽出対象 2 (0: 売上のみ 1: 累積のみ 2: 売上、累積両方)

検索条件 0 (0: 拠点, 取引先 1: 伝票区分 2: プレートNo 3: オーダーNo 4: 車台No 5: 伝票No 6: 型式 7: 車種名 8: お客様名 9: 顧客コード)

拠点コード ~ 取引先コード 0112 00 ~ 0112 00

伝票区分

日付 / / ~ / /

顧客コード

空白時は顧客登録分全て抽出

▲: 準備処理済 ★: 更新済 2 件

拠点	取引先	日付	伝票番号	プレートNo	オーダーNo	締月移	伝票金額	伝票区分
00	0112 00 31	H29/01/25	393331	3AB		0		掛売上
03	0112 00 31	H29/01/25	393332	さっぽろ 3AB あ 1234		0		掛売上

照会画面/帳票印刷/伝票印刷においても英字表示/印字を可能にしました

31

17/01/25 戻る